



Do not place the system in the high-temp and humid environment, prevent it from raining or rough handling and

In case fragments or other liquids is accidentally sprinkled inside the cabinet, please switch off the power immediately.

Operation manual

3.5mm to RCA stereo cable

1pc

In order to avoid electric shock and other accidents, do not open the back panel cover for repair without.

* Keep it safe from water drops or splashing water, and no liquid container allowed to be put on its top side. Keep the cabinet vent far from he wall by 20mm at least and the air vent should not be blocked.

* Switch off the power and take off the plug from the power jack when the system is not on work.

· In case of repair, Please come to the professional maintenance for help.

2pcs

1

3

Z F80

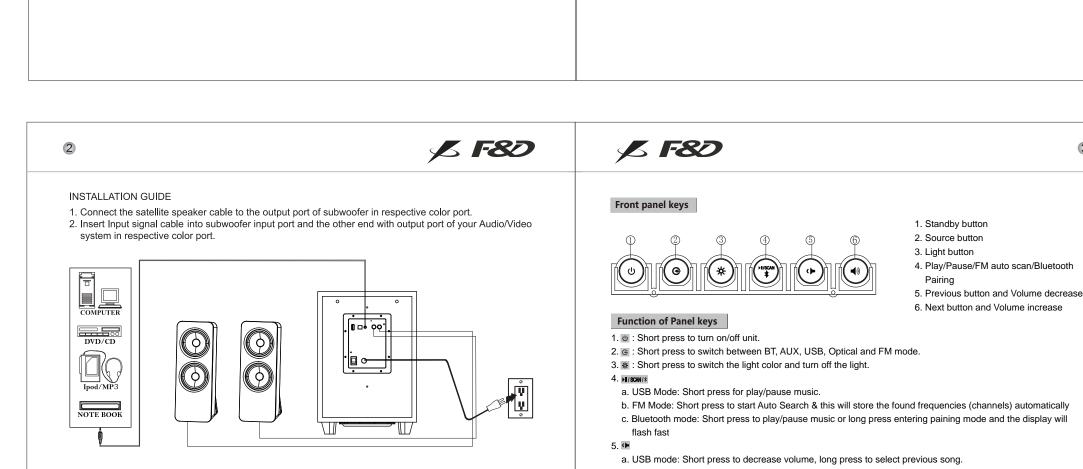
. professional guidance.

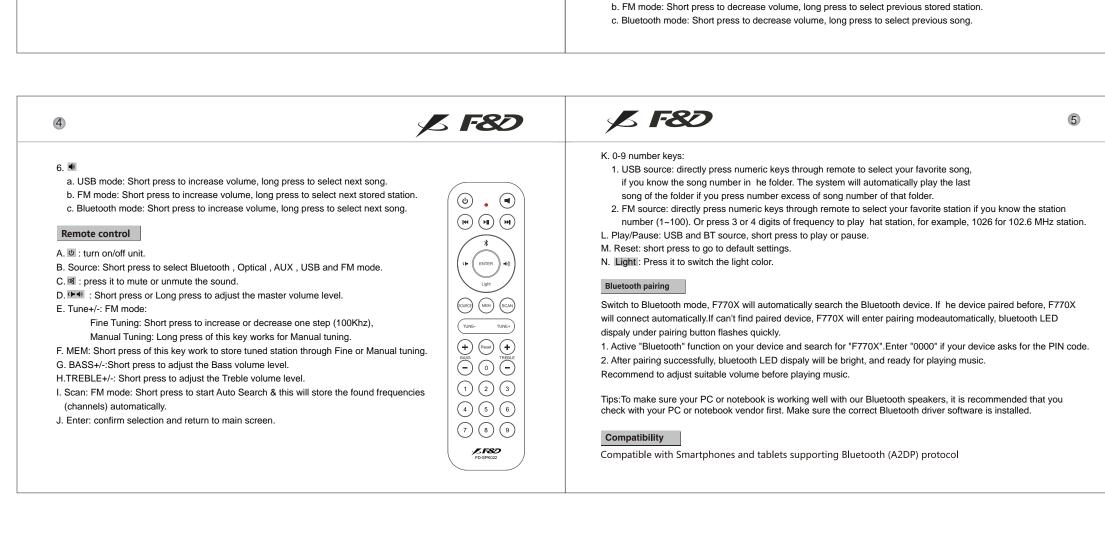
System contents · Subwoofer unit


Satellite speakers

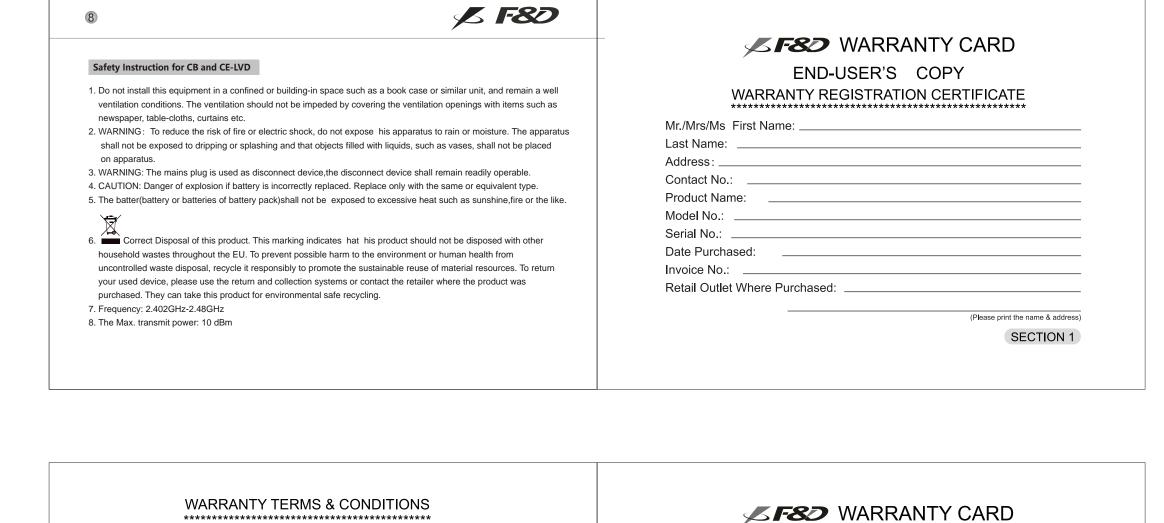
Remote control

Caution









The warranty will be effective only if the warranty card is completed and returned to the company DISTRIBUTOR'S COPY within 14 days from the date of purchase. We guarantee the provision of free services of 🗷 🕬 product within the warranty period from its date of purchase from our Authorised Dealer WARRANTY REGISTRATION CERTIFICATE The period and conditions of our warranty service are as follow: 1. The warranty covers services by our 🗷 🕬 Authorised Dealer. This warranty card together with the receipt must be presented when servicing is required. This warranty card is Mr./Mrs/Ms First Name: _____ irreplaceable in the event of loss. Last Name: 2. Repair services will be provided for defects arising from normal usage for the following period, commencing from the date of purchase from our 🗷 🕬 Authorised Dealer. (Parts would be Address: replaced when necessary) Contact No.: _____ A. Parts: 1 year B. Technical service free 1 year Product Name: 3. Under the following circumstances, service and parts will be chargeable even within the warranty period: Model No.: _____ A. Failure to present the warranty card and receipt when servicing is required. Serial No.: _____ Full particulars not clearly shown or alterations made against the actual information. Date Purchased: _____ For e.g.: Alteration of the date of purchase, serial numbers-altered or removed. B. This unit being tampered with, altered in any way by any unauthorised technicians or which Invoice No.: _ has been subjected to misuse, negligence or accident. This guarantee does not cover Retail Outlet Where Purchased: damage occuring in transit by or from the customer. C. The defect is caused by the attack of household pests, fire , lighting , natural disasters, pollution, abnormal voltage or the usage of generator. (Please print the name & address) Shenzhen Fenda Technology Co., Ltd. Add : Fenda Hi-Tech Park,Zhoushi Road,Shiyan,Baoan,Shenzhen,China P.C. : 518108 Http://www.fenda.com SECTION 2 WARRANTY TERMS & CONDITIONS


The warranty will be effective only if the warranty card is completed and returned to the company within 14 days from the date of purchase. We guarantee the provision of free services of product within the warranty period from its date of purchase from our Authorised Dealer.

1. The warranty covers services by our 🗷 🕬 Authorised Dealer. This warranty card together with the receipt must be presented when servicing is required. This warranty card is

2. Repair services will be provided for defects arising from normal usage for the following period, commencing from the date of purchase from our 🗷 F82 Authorised Dealer. (Parts would be

The period and conditions of our warranty service are as follow:

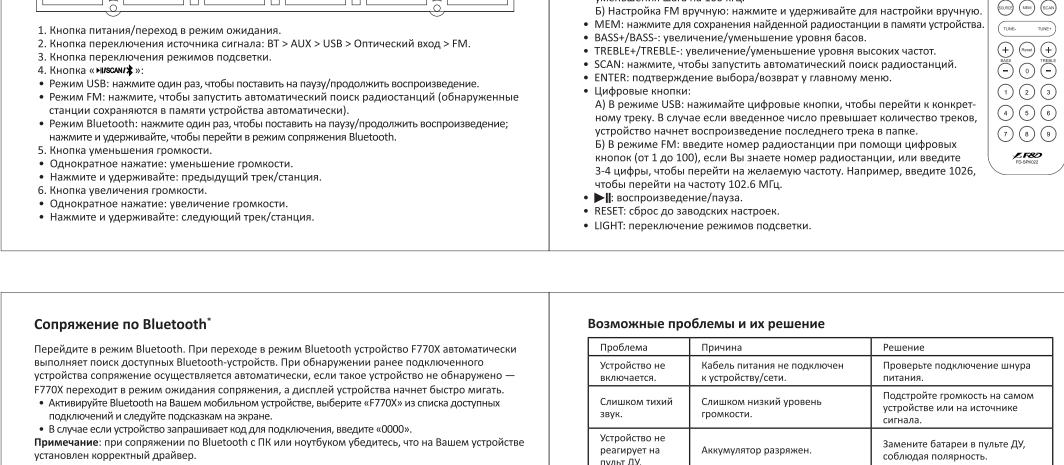
irreplaceable in the event of loss.





А) Точная настройка FM: однократно нажмите для увеличения/

уменьшения шага на 100 кГц.



подключений и следуйте подсказкам на экране.	звук.	громкости.	сигнала.
• В случае если устройство запрашивает код для подключения, введите «0000». Примечание: при сопряжении по Bluetooth с ПК или ноутбуком убедитесь, что на Вашем устройстве установлен корректный драйвер.	Устройство не реагирует на пульт ДУ.	Аккумулятор разряжен.	Замените батареи в пульте ДУ, соблюдая полярность.
Оптический режим	Отсутствует звук.	Подключенное устройство не передает сигнал.	Цифровой выход источника сигнала не активирован.
1. Перейдите в оптический режим (Optical), подключите устройство к источнику сигнала, используя оптический кабель. Setting Display Sound analog audio output		Сигнальный кабель подключен некорректно или поврежден.	Проверьте подключение сигналь- ного кабеля, убедитесь в отсут- ствии повреждений.
2. Настройте громкость воспроизведения. Video Digial audio output PCM 3. Активируйте режим «РСМ» на Вашем цифровом Sound mode AC-3		Превышен радиус беспроводного соединения для Bluetooth.	Разместите Bluetooth-устройство ближе к колонкам.
источнике сигнала (Blu-Ray, DVD, TB, видеоплеер и т. д.) для достижения наилучшего качества звука.		Сбой при подключении Bluetooth-устройства.	Перезапустите устройство и попробуйте вновь.
* Данное устройство совместимо со смартфонами и планшетами, поддерживающими протокол	Устройство не подключается к ПК/ноутбуку по Bluetooth.	На ПК/ноутбуке установлен некорректный или устаревший драйвер.	Установите корректный драйвер беспроводной передачи данных.
Bluetooth A2DP.			

* Данное устройство совместимо со смартфонами и планшетами, поддерживающими протокол	по Bluetooth.	political variables = m. Aparicopi	осопроводном порода из данным
Bluetooth A2DP.			
Правила и условия монтажа, хранения, перевозки (транспортировки), реализации и утилизации			
 Хранение и перевозка прибора должны осуществляться в сухих местах. Реализация прибора должна производиться согласно действующему законодательству РФ. После окончания срока службы изделия его нельзя выбрасывать вместе с обычным бытовым мусором. Вместо этого оно подлежит сдаче на утилизацию в соответствующий пункт приема электрического и электронного оборудования для последующей переработки и утилизации в соответствии с федеральным или местным законодательством. Обеспечивая правильную утилизацию данного продукта, Вы помогаете сберечь природные ресурсы и предотвращаете ущерб для окружающей среды и здоровья людей, который возможен в случае ненадлежащего обращения. Более подробную информацию о пунктах приема и утилизации данного продукта можно получить в местных муниципальных органах или на предприятии по вывозу бытового мусора. 			
Условия гарантийного обслуживания			
Производитель гарантирует, что изделие не имеет дефектов в материалах и сборке, а также бесперебойную работу в течение всего гарантийного срока. Гарантийный период исчисляется с момента приобретения изделия и распространяется только на новые продукты. В гарантийное обслуживание входит бесплатный ремонт или замена вышедших из строя элементов оборудования не по вине потребителя в течение гарантийного срока, на территории уполномоченных сервисных центров, при условии эксплуатации изделия согласно руководству пользователя.			

注: 1: 印刷时不能随音压缩立机由的内容

注:1:印刷时不能随意压缩又件中的内容, 2:保证页面内容居中。									
		✓ F&D 奋达科技		时 间	20191023	订单号	FE19337		
展开尺寸	290X105MM	品牌	✓ F8⊅	公司型号	F770X	客户型号	F770X		
成型尺寸	145X105MM		40		2000年	yes 🗆	1770201000		
材质要求	128G铜板纸	版本	A0	设计内容	说明书	料号	17.7.030.1998		
印刷要求	单黑印刷	电子		<u>电</u> 声 结构		项目经理			
工艺要求	书钉	│	杨改改	标准化		PLM编号			
页码数(页)	12页 宽度公差≤1mm	复核		业务		核准			